

NORMATECA INTERNA

¡Consúltala!
ahora es más
sencillo

Bienvenidos

La Normateca Interna del Conafe, es el portal vía internet que publica todas las disposiciones administrativas y sustantivas vigentes y autorizadas que rigen la operación y funcionamiento del Consejo

Registra tu correo para que recibas las últimas actualizaciones

Eres el Visitante Número

00593

¿Cómo utilizar la Normateca Interna?

Normateca Interna: La Normateca Interna del CONAFE, es el portal vía *Internet* que publica todas las disposiciones administrativas y sustantivas vigentes que rigen el funcionamiento y la operación del Consejo.

1. Para hacer una búsqueda de algún documento debemos dar **click** en el botón de **Normatividad**, donde se nos va presentar la siguiente pagina.

The screenshot shows the 'Normateca Interna' search page of the CONAFE (Consejo Nacional de Fomento Educativo). The page has a yellow and orange header with the CONAFE logo and the text 'Consejo Nacional de Fomento Educativo'. Below the header, there is a navigation menu on the left with buttons for 'NORMATIVIDAD VIGENTE Y ABROGADA/DEROGADA', 'BUZÓN', 'PREGUNTAS FRECUENTES', 'RESPONSABLES', 'REGISTRATE', 'POT', 'ADMINISTRADOR', and 'AYUDA'. The main search area includes a search bar, a dropdown for 'Ordenar por' (set to 'Fecha Alta'), and several filters: 'Palabra clave:', 'Estatus:' (set to 'Todo'), 'Dirección:' (set to 'Todo'), 'Materia:' (set to 'Todas'), and 'Tipo de Documento:' (set to 'Todo'). There is also a 'Versión:' field and a 'Descripción:' field. A 'BUSCAR' button is located to the right of the filters. Below the search area, it says '1 pagina de 0'. At the bottom, there is a table with columns: 'ESTATUS', 'CLAVE', 'NORMA', 'FECHA', 'CAMBIOS', 'MATERIA', 'DOCUMENTO', and 'Archivo'. The table is currently empty. There are also some small icons at the bottom right of the page.

CONAFE
Consejo Nacional de Fomento Educativo
www.conafe.gob.mx

Normateca Interna
SEP

NORMATIVIDAD VIGENTE Y ABROGADA/DEROGADA
BUZÓN
PREGUNTAS FRECUENTES
RESPONSABLES
REGISTRATE
POT
ADMINISTRADOR
AYUDA

Ordenar por: Fecha Alta

Palabra clave:

Estatus: Todo

Dirección: Todo

Materia: Todas

Tipo de Documento: Todo

Versión:

Descripción:

BUSCAR

1 pagina de 0

ESTATUS	CLAVE	NORMA	FECHA	CAMBIOS	MATERIA	DOCUMENTO	Archivo
---------	-------	-------	-------	---------	---------	-----------	---------

Para hacer una búsqueda podemos seleccionar cualquiera de los siguientes campos:

- a) **Palabra clave:** Si no nos acordamos del nombre completo del documento, ponemos alguna palabra que éste contenga.
- b) **Estatus:** Debemos poner el estatus que tiene el documento ya sea; vigente, abrogado, derogado o proyecto.
- c) **Dirección:** Debemos poner la dirección que lo emitió, por ejemplo; Dirección General o Dirección de Apoyo a la Operación.
- d) **Materia:** A qué materia pertenece el documento, por ejemplo; Planeación, Recursos Humanos.
- e) **Tipo de Documentos:** Si es una política, lineamiento, procedimiento, norma, etc.
- f) **Versión:** De un documento pueden existir diferentes versiones, debemos especificar cuál es la que necesitamos si la Primera, la Segunda, etc.
- g) **Descripción:** De qué trata el documento.

Nota:

- ❖ No es necesario llenar todos los espacios, si sólo nos acordamos que tipo de documento es y a que materia pertenece, escogemos las correspondientes y las demás dejamos todo/as.
- ❖ **Recuerde ver el estatus del documento que está viendo.**
- ❖ Dará click en buscar y se mostrarán los documentos que cumplan las características que Usted pidió.

Ejemplo: Buscar el Decreto de Creación del CONAFE.

2. Para visualizar el documento daremos click en el ícono de Archivo.

The screenshot shows the 'Normateca Interna' interface of the Consejo Nacional de Fomento Educativo (CONAFE). The header includes the CONAFE logo, the website URL 'www.conafe.gob.mx', and the SEP logo. A sidebar on the left contains navigation buttons: 'NORMATIVIDAD VIGENTE Y ABROGADA/DEROGADA', 'BUZÓN', 'PREGUNTAS FRECUENTES', 'RESPONSABLES', 'REGISTRATE', 'POT', and 'ADMINISTRADOR'. The main area features search filters: 'Norma:', 'Estatus:' (set to 'Todo'), 'Dirección:' (set to 'Dirección General'), 'Materia:' (set to 'Todas'), and 'Tipo de Documento:' (set to 'Decreto'). There is also a 'Versión:' field and a 'Descripción:' field. A 'BUSCAR' button is located to the right of the filters. Below the filters, it says '1 pagina de 2'. A table displays the search results with columns: ESTATUS, CLAVE, NORMA, FECHA, CAMBIOS, MATERIA, DOCUMENTO, and Archivo. The first row shows 'Vigente', 'PL46', 'Decreto (D.O.F. 11-II-1982)', '11/02/82 / /', 'Planeación', 'Decreto', and an 'Archivo' icon. The 'Archivo' icon is circled in red. At the bottom right, there are four small navigation icons.

ESTATUS	CLAVE	NORMA	FECHA	CAMBIOS	MATERIA	DOCUMENTO	Archivo
Vigente	PL46	Decreto (D.O.F. 11-II-1982).	11/02/82 / /		Planeación	Decreto	

❖ Nos abrirá una página donde podremos visualizar el archivo en formato PDF.

3. **¡IMPORTANTE!** En caso de que esto no ocurra del lado Izquierdo hay dos íconos, donde Usted tendrá que bajar los respectivos programas de *Adobe Reader 9* e *Internet Explorer 8*.

¡ADVERTENCIA! Cuando hayamos instalado los dos programas, debe tener mucho cuidado al utilizar el programa *Adobe Acrobat*, cuando lo abra le mostrara un mensaje preguntado si desea que este sea el programa predeterminado para ver los archivos PDF y sale marcada una opción de preguntar siempre, lo que tiene que hacer es quitar la marca dando clic en la opción y en cancelar, de lo contrario tendrá que desinstalar e instalar de nuevo el programa *Adobe Reader 9*.

NORMATIVIDAD
VIGENTE Y ABROGADA/DEROGADA

BUZÓN

PREGUNTAS FRECUENTES

RESPONSABLES

REGISTRATE

POT

ADMINISTRADOR

Ordenar por: Fecha Alta

Norma:

Estatus: Todo

Dirección: Dirección General

Materia: Todas

Tipo de Documento: Decreto

Versión:

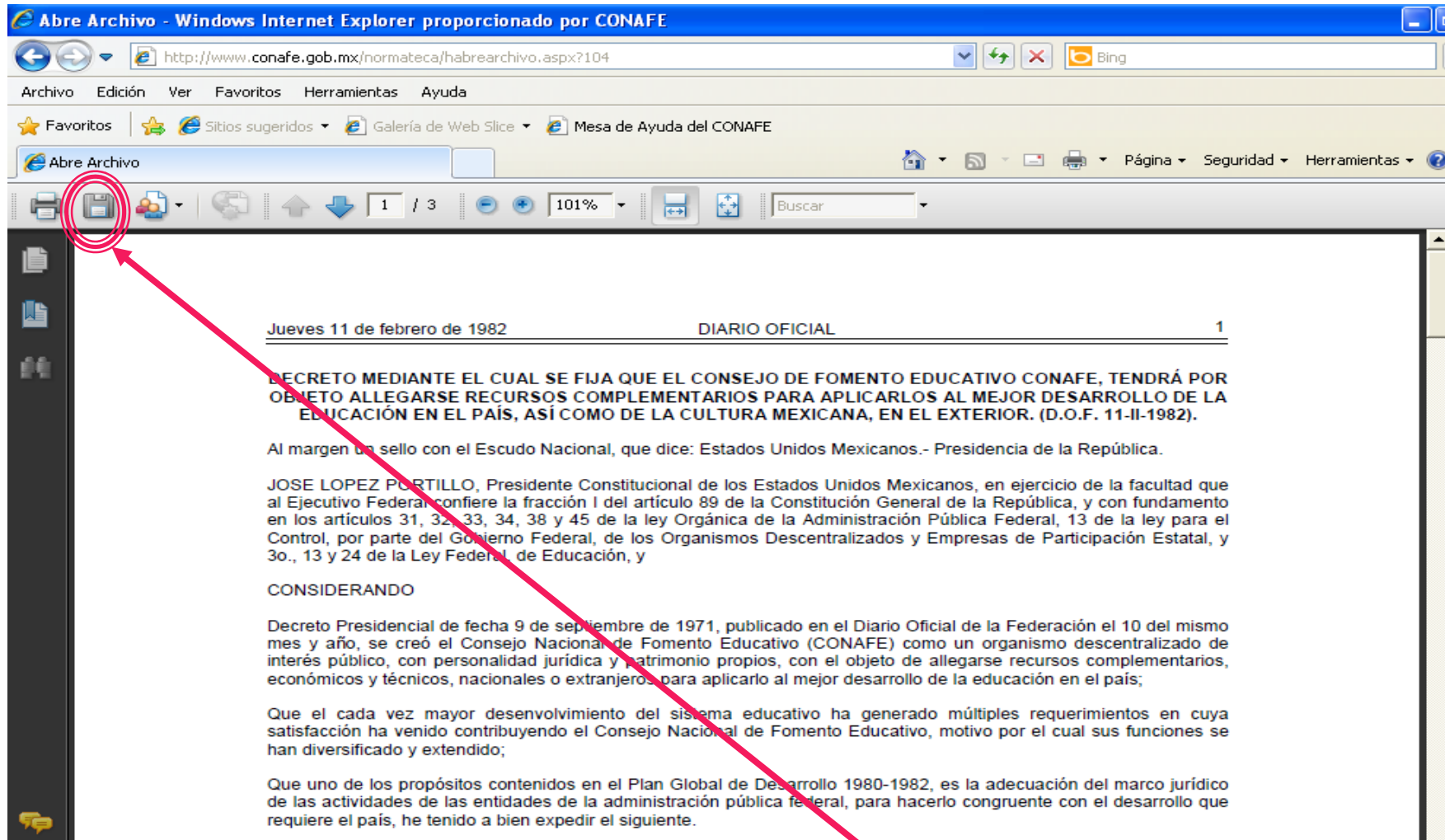
Descripción:

BUSCAR

1 pagina de 0

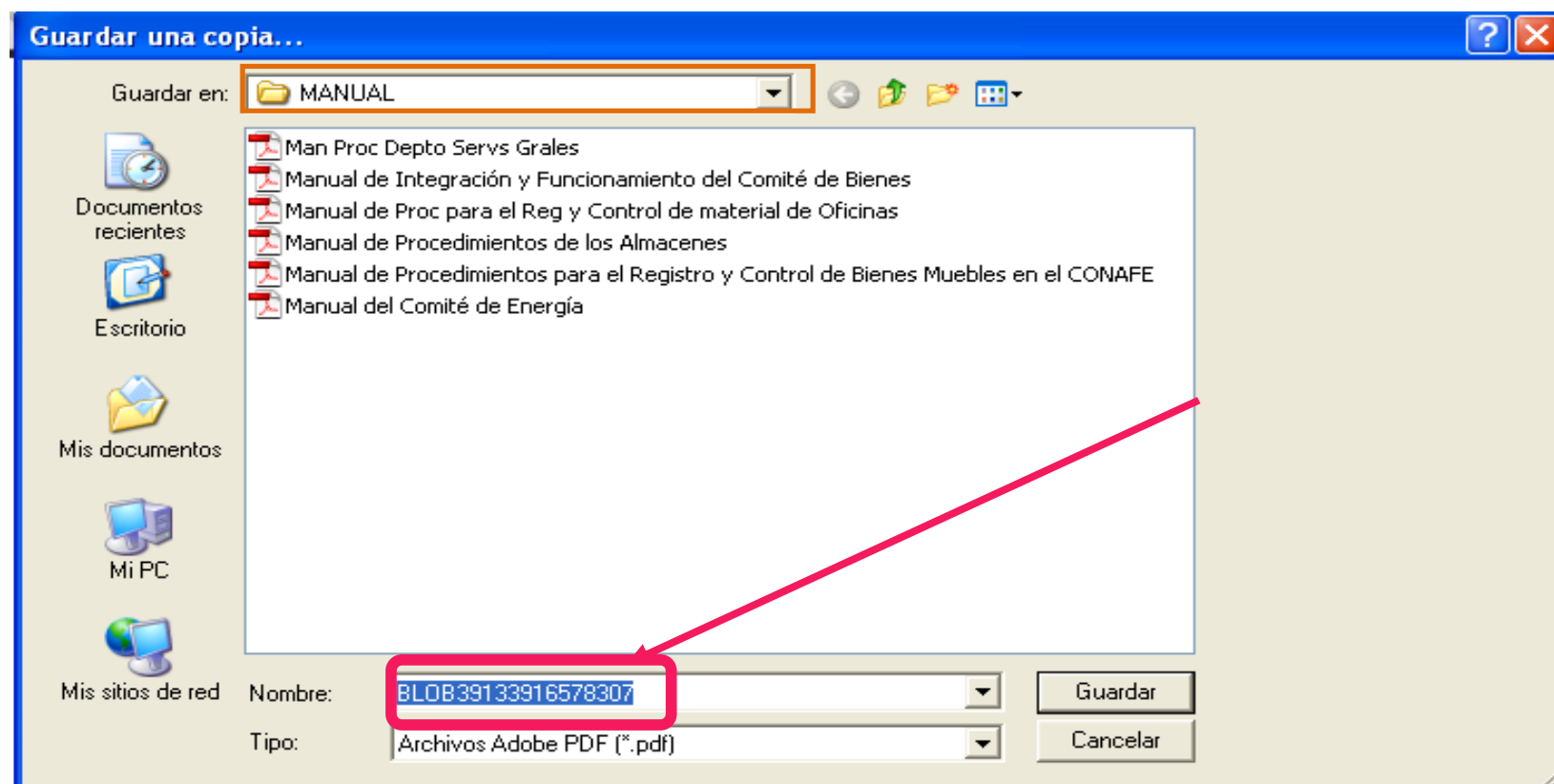
ESTATUS	CLAVE	NORMA	FECHA	CAMBIOS	MATERIA	DOCUMENTO	Archivo
Vigente	PL46	Decreto (D.O.F. 11-II-1982).	11/02/82 / /		Planeación	Decreto	

El archivo se mostrará de la siguiente forma:



- Para guardar el documento debe dar **click** en el icono con forma de disco de 3 y media.

- Se abrirá un cuadro donde preguntará dónde y con qué nombre lo quiere guardar.



4. En el botón de buzón Usted puede dejar su comentario, sugerencia o pregunta.

CONAFE
Consejo Nacional de Fomento Educativo

www.conafe.gob.mx

Normateca Interna

SEP

1 pagina de 1 ☒ Paginar ☐ No Paginar

TIPO

Comentario	El Manual de Procedimientos de Infraestructura y Equipamiento del CONAFE con estatus vigente y con clave PL13, no se puede visualizar el documento, agradeceré que se habilite.
Pregunta	Ya me registré en el apartado correspondiente, sin embargo, quiero entrar al apartado de administrador y no acepta mi clave y usuario. ¿qué tengo que hacer?.


DESCRIPCIÓN


Tipo

Descripción

ACEPTAR **CANCELAR**

5. En el botón de preguntas frecuentes Usted encontrará aquéllas que se realizan con mayor frecuencia con su respectiva respuesta.


Consejo Nacional de Fomento Educativo
www.conafe.gob.mx


SEP

Normateca Interna

NORMATIVIDAD
VIGENTE Y ABROGADA/DEROGADA

BUZÓN

PREGUNTAS FRECUENTES

RESPONSABLES

REGISTRATE

POT

ADMINISTRADOR

AYUDA

ORDEN	PREGUNTA	RESPUESTA
1	Ya me registré en el apartado correspondiente, sin embargo, quiero entrar al apartado de administrador y no acepta mi clave y usuario. ¿qué tengo que hacer?.	Agradecemos de antemano su registro en la Normateca Interna del Consejo, aclaramos que en apartado de Administrador, corresponde sólo a la persona que opera y/o administra la Normateca Interna, para ello no es necesario su clave y usuario. Estaremos al pendiente de cualquier comentario que pudiera enriquecer nuestro sistema. Gracias Equipo Normateca.

6. En el botón de Regístrate, Usted debe de ingresar su correo institucional y poner una contraseña. Después se le mostrará un apartado donde seleccionará las materias que Usted está interesado en recibir notificaciones de las actualizaciones que se hagan.

The screenshot shows the 'Normateca Interna' registration page of the Consejo Nacional de Fomento Educativo (CONAFE). The page has a yellow header with the CONAFE logo and the text 'Consejo Nacional de Fomento Educativo' and 'www.conafe.gob.mx'. A navigation menu on the left includes links for 'NORMATIVIDAD VIGENTE Y ABROGADA/DEROGADA', 'BUZÓN', 'PREGUNTAS FRECUENTES', 'RESPONSABLES', 'REGISTRATE' (highlighted), 'POT', and 'ADMINISTRADOR'. The main content area is titled 'Normateca Interna' and features a message: 'Para recibir las últimas actualizaciones de documentos normativos autorizados por el C. Director General del CONAFE. ¡Regístrate!'. Below this is a registration form with a pink box highlighting the 'Correo Electrónico (Institucional)' field, which contains 'scanoh@conafe.gob.mx', and the 'Clave' field, which contains six dots. A pink arrow points from the 'REGISTRATE' button in the left menu to the registration form. Below the email and password fields, there is a checkbox for 'funcionario publico', a text field for 'Nombre', and a dropdown menu for 'Todas las las materias' set to 'No'. A list of subjects is provided with checkboxes: Adquisiciones, Informática, Planeación, Recursos Financieros, Recursos Humanos, Recursos Materiales, Transparencia, Educación Comunitaria, Programas Compensatorios, Servicios Jurídicos, Control Interno, Obras Públicas, and Auditorias. At the bottom right are 'ACEPTAR' and 'CANCELAR' buttons. The footer contains the address 'Insurgentes Sur, No. 421, Conjunto Aristos, Edificio "B", Tercer Piso, Colonia Hipódromo, Delegación Cuauhtémoc, C.P. 06100, México, D.F.', a 'Copyright' notice, and a 'Registros:' field.

CONAFE
Consejo Nacional de Fomento Educativo
www.conafe.gob.mx

Normateca Interna

SEP

Para recibir las últimas actualizaciones de documentos normativos autorizados por el C. Director General del CONAFE. ¡Regístrate!

Correo Electrónico (Institucional)
Clave
6 caracteres como mínimo, con distinción entre minúsculas y mayúsculas

funcionario publico ☐
Nombre
Todas las las materias No

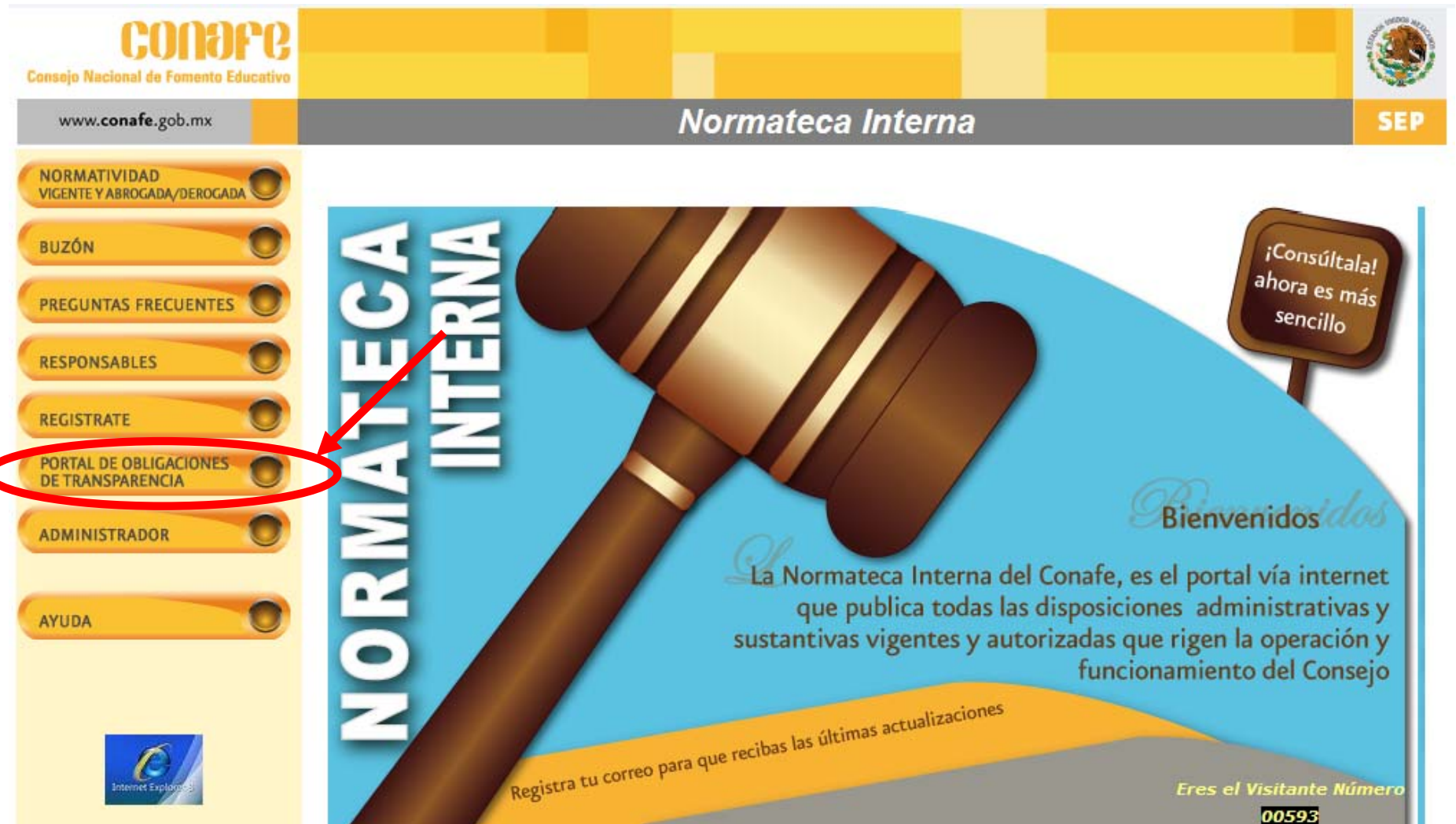
Materias

- ☐ Adquisiciones
- ☐ Informática
- ☐ Planeación
- ☐ Recursos Financieros
- ☐ Recursos Humanos
- ☐ Recursos Materiales
- ☐ Transparencia
- ☐ Educación Comunitaria
- ☐ Programas Compensatorios
- ☐ Servicios Jurídicos
- ☐ Control Interno
- ☐ Obras Públicas
- ☐ Auditorias


ACEPTAR CANCELAR

Insurgentes Sur, No. 421, Conjunto Aristos, Edificio "B", Tercer Piso, Colonia Hipódromo, Delegación Cuauhtémoc, C.P. 06100, México, D.F.
Copyright
Usuario: Registros:

7. En el botón de Portal de Obligaciones de Transparencia (POT) nos abrirá la página que corresponde al *Portal de Obligaciones de Transparencia* correspondiente al CONAFE.



- ❖ Así se mostrará el *Portal de Obligaciones de Transparencia* correspondiente al CONAFE



Portal de Obligaciones de Transparencia
Administración Pública Federal

INICIO

- I Estructura Orgánica
- II Facultades
- III Directorio
- IV Remuneración Mensual
- V Unidad de Enlace
- VI Metas y Objetivos
- VII Servicios
- VIII Trámites, requisitos y formatos
- IX Presupuesto, Asignado y Ejercido
- X Auditorías
- XI Programas de Subsidios

CONSEJO NACIONAL DE FOMENTO EDUCATIVO

SECTOR PRESUPUESTAL: *Educación Pública*
SIGLAS: **CONAFE**

CONAFE
Consejo Nacional de Fomento Educativo

Última fecha de actualización ► 14/09/2010

SIGLAS: CONAFE

CLAVE PRESUPUESTAL: 11150

<http://www.conafe.gob.mx>

Somos un organismo público descentralizado del gobierno federal, que ofrece alternativas de acceso, permanencia y mejora de aprendizajes en la educación inicial y básica para alcanzar la equidad educativa de infantes y jóvenes que viven en condiciones de pobreza y marginalidad, a

8. En el botón de Administrador es exclusivamente para quien opera y/o administra la Normateca Interna.

The screenshot shows the login page of the CONAFE Normateca Interna system. The header includes the CONAFE logo (Consejo Nacional de Fomento Educativo) with the website address www.conafe.gob.mx, the title Normateca Interna, and the SEP logo (Secretaría de Educación Pública).

On the left side, there is a vertical menu with the following options: NORMATIVIDAD VIGENTE Y ABROGADA/DEROGADA, BUZÓN, PREGUNTAS FRECUENTES, RESPONSABLES, REGISTRATE, POT, ADMINISTRADOR (highlighted with a yellow background), and AYUDA.

The main content area displays the text "Para uso exclusivo de personal autorizado" (For exclusive use of authorized personnel).

In the center, there is a login form with two input fields: "Usuario :" (User) and "Clave :" (Password). Below the password field, there is a small text "...".

At the bottom of the login form, there are two buttons: "ACEPTAR" (Accept) and "CANCELAR" (Cancel).

In the bottom left corner, there is a small icon of Internet Explorer.

9. En el botón de Responsables se muestra los nombres de las personas que están a cargo de la operación, registro y modificación de la información contenida en la Normateca Interna del Consejo.

CONAFE
Consejo Nacional de Fomento Educativo

www.conafe.gob.mx

Normateca Interna

SEP

NORMATIVIDAD VIGENTE Y ABROGADA/DEROGADA

BUZÓN

PREGUNTAS FRECUENTES

REGISTRATE

POT

ADMINISTRADOR

NORMATECA INTERNA

La Normateca Interna del Conafe, es el portal vía internet que publica todas las disposiciones administrativas y sustantivas vigentes que rigen el funcionamiento y la operación del Consejo.

Pone a disposición de la comunidad Conafe el inventario total de las disposiciones administrativas y sustantivas vigentes en materia de Mejora Regulatoria para apoyar la operación y el desempeño de la gestión Institucional.

RESPONSABLES

Lic. Miguel Ángel López Reyes
Director de Planeación

Lic. Dolores Adriana Hernández Ramos
Subdirectora de Organización y Estudios Administrativos

C. Sharon Gretel Cano Hernández
Atención a usuarios

Tel.: 52 41 74 00, ext. 7340
normatecainterna@conafe.gob.mx

PÁGINA EN ACTUALIZACIÓN
Entrada en funcionamiento a partir del 20 de septiembre de 2010

Eres el Visitante Número 00373



Agradecemos sus comentarios y sugerencias, servirá para enriquecer y mejorar el sistema de la Normateca Interna del Consejo Nacional de Fomento Educativo.

Ponemos a su disposición el siguiente correo electrónico:

normatecainterna@conafe.gob.mx